



Haftalık Ekonomi Bülteni

2 Eylül 2024

Şekil.1 Reel Kesim Güven Endeksi

Arındırılmış, Ağustos 2024



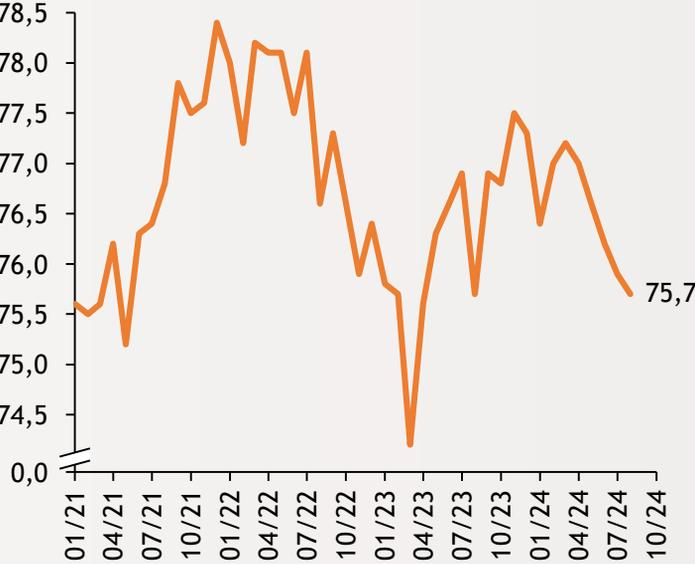
Güven endeksi Ağustos ayında da düştü

TCMB verilerine göre mevsimsellikten arındırılmış reel kesim güven endeksi bir önceki aya göre 0,7 puan azalarak 98 seviyesinde gerçekleşti. Anket sorularına ait yayılma endeksleri incelendiğinde, son üç aydaki toplam sipariş miktarı ve mevcut mamul mal stokuna ilişkin değerlendirmeler endeksi artış yönünde etkilerken, gelecek üç aydaki ihracat sipariş miktarı, toplam istihdam, üretim hacmi; mevcut toplam sipariş miktarı, sabit sermaye yatırım harcaması ve genel gidişata ilişkin değerlendirmeler endeksi azalış yönünde etkiledi.

alBaraka
BANKNOT

Şekil.2 İmalat Sanayi Kapasite Kullanım Oranı

Arındırılmış, Ağustos 2024



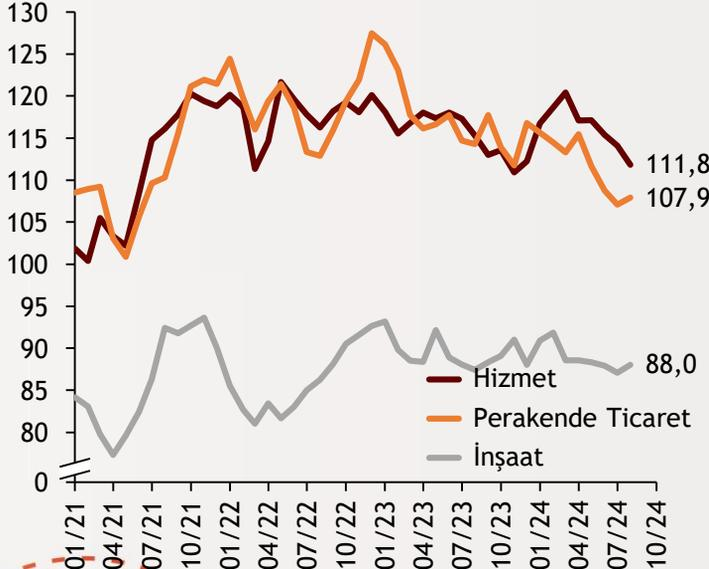
Kapasite kullanımında düşüş devam etti

Türkiye Cumhuriyet Merkez Bankasından (TCMB) yapılan açıklamaya göre, imalat sanayisinde faaliyet gösteren 1763 iş yeri tarafından ağustos ayı İktisadi Yönelim Anketi'ne verilen yanıtlar toplulaştırılarak değerlendirildi. Anket sonuçlarına göre, imalat sanayisi genelinde mevsimsel etkilerden arındırılmış kapasite kullanım oranı da (KKO-MA) geçen aya göre 0,2 puan düşerek yüzde 75,7'ye geriledi.

alBaraka
BANKNOT

Şekil.3 Sektörel Güven Endeksleri

Arındırılmış, Son Veri: Ağustos 2024



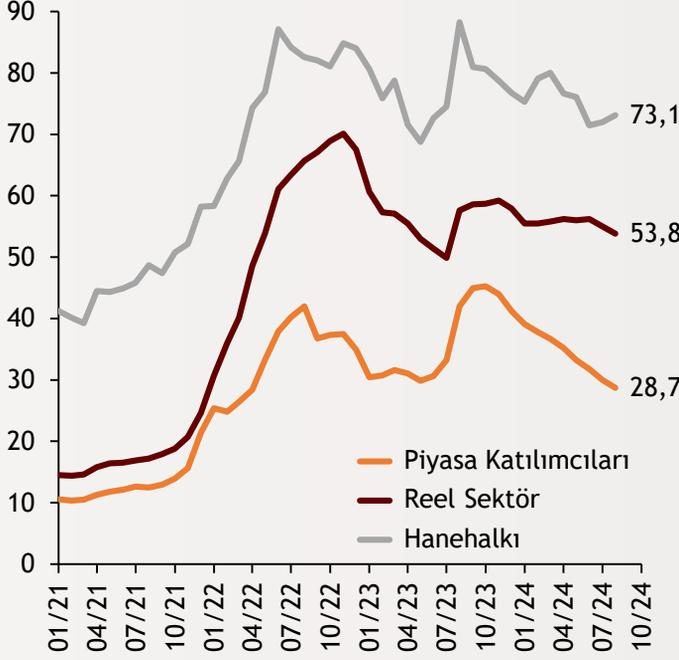
İnşaat ve ticarete güven artıyor

Türkiye İstatistik Kurumu (TÜİK) tarafından yayımlanan aylık sektörel güven endeksi verilerine göre, mevsim etkilerinden arındırılmış inşaat sektörü güven endeksi, bu yılın Ağustos ayında bir önceki aya kıyasla %1,1 artışla 88 puan seviyesinde kaydedildi. Hizmet sektöründe yüzde 2,0 oranında azalarak 111,8 değerini, perakende ticaret sektöründe yüzde 0,8 oranında artarak 107,9 değerini aldı.

Kaynak:
HMB, TCMB, TÜİKalBaraka
BANKNOT

Şekil.4 Sektörel Enflasyon Beklentileri

12 Ay Sonrası, %, Son Veri: Ağustos 2024



Hanehalkı enflasyonda yükseliş öngörüyor

TCMB, Türkiye İstatistik Kurumu (TÜİK) işbirliğiyle elde edilen Sektörel Enflasyon Beklentilerine göre Ağustosta 12 ay sonrası yıllık enflasyon beklentileri, piyasa katılımcıları için 1,3 puan azalarak yüzde 28,7 seviyesine, reel sektör için 1,2 puan düşerek yüzde 53,8 seviyesine gerilerken, hanehalkı için 1,1 puan artarak yüzde 73,1 seviyesine yükseldi.

alBaraka
BANKNOT

Şekil.5 ABD GSYH Büyümesi

%, Yıllık, 2Ç 2024



ABD 2. Çeyrekte yüzde 3 büyüdü

ABD Ticaret Bakanlığı, nisan-haziran dönemine ait Gayrisafi Yurt İçi Hasıla (GSYH) verisine ilişkin ikinci tahminleri açıkladı. Buna göre, ABD'de GSYH, bu yılın ikinci çeyreğinde yıllıklandırılmış olarak yüzde 3 arttı. Söz konusu dönemde büyüme verisinde yukarı yönlü revizyona gidilirken, geçen ay yayımlanan öncü verilerde, ülke ekonomisinin ikinci çeyrekte yüzde 2,8 büyüdüğü öngörülmüştü. Ülke ekonomisi, 2024'ün ilk çeyreğinde yüzde 1,4 büyüme performansı göstermişti.



- **Küçük işletmeler için enflasyon düzeltmesi muafiyeti:** Son dönemde reel sektörün en önemli başlıklarından biri olan enflasyon muhasebesi konusunda ekonomi yönetimi küçük işletmeleri dışarıda bırakan bir düzenlemeye gitme kararı aldı. Hazine ve Maliye Bakanı Mehmet Şimşek, 2023 sonu itibarıyla cirosu 50 milyon liranın altındaki işletmelerin 2024 ikinci ve üçüncü geçici vergi dönemlerinde enflasyon düzeltmesi yapmasına gerek olmayacağını belirtti.
- **IMF'den Türkiye değerlendirmesi:** IMF, gerçekleştirdiği gözden geçirme çalışmaları kapsamında Türkiye için hazırladığı ön değerlendirmeye göre ekonomi uygulanmakta olan sıkı ekonomi politikalarının riskleri önemli ölçüde azalttı ve güveni arttırdı. Ayrıca, cari açığın ilk çeyrekte GSYH'nin %2,7'sine gerilediği, rezervlerde toparlanma kaydedildiği ve piyasa koşullarının iyileştiği vurgulandı. Bu yıl için büyüme ve enflasyon tahminleri ise sırasıyla %3,4 ve %43 olarak paylaşıldı.

Finansal Göstergeler

Hisse Senedi Piyasaları	29.Ağu.24	Haftalık D.	Aylık D.	Yılsonuna G.D.
Dünya Borsaları	827,3	0,56%	2,98%	14,67%
ABD Dow Jones Endeksi	41.335,1	1,5%	2,4%	10,28%
ABD S&P Endeksi	5.592,0	0,4%	2,7%	18,42%
Nasdaq	19.325,5	-0,6%	1,9%	16,34%
Euro Stoxx	4.966,3	1,7%	4,2%	9,58%
FTSE 100	8.379,6	1,1%	1,2%	8,23%
DAX	18.912,6	2,3%	4,6%	12,67%
Nikkei	38.362,5	0,40%	0,62%	15,65%
Shanghai	2823,1	0,0	0,0	-5,51%
Gelişmekte Olan Ülkeler	1.095,0	-0,55%	0,66%	7,44%
BİST - 100	9.833,2	-0,89%	-8,94%	35,00%
BİST - 30	10.842,9	-0,59%	-7,95%	38,79%
BİST - Bankacılık Endeksi	13.716,9	-1,54%	-9,19%	63,86%
Albaraka Türk	6,0	-0,67%	-8,01%	59,69%
Döviz Kurları	29.Ağu.24	Haftalık D.	Aylık D.	Yılsonuna G.D.
Gelişmekte Olan Ülke Kurları	45,82	0,07%	0,41%	-4,65%
USD/TL	34,07	0,41%	2,90%	15,14%
Euro/TL	37,75	-0,07%	5,52%	15,78%
Sepet/TL	35,91	0,16%	4,26%	153,06%
Euro/USD	1,11	-0,31%	2,65%	0,27%
USD/Yen	144,99	-0,89%	-2,93%	3,99%
GBP/USD	1,32	0,59%	3,37%	3,20%
ABD Dolar Endeksi	101,34	-0,16%	-2,95%	0,31%
LIBOR Getirileri	29.Ağu.24	1 Hafta Önce	1 Ay Önce	2023 Sonu
ABD 3 Aylık	5,3	533,3%	5,50	5,59
Avrupa 3 Aylık	3,5	354,1%	3,64	3,91
Pound 3 Aylık	5,2	517,6%	5,23	5,22
Emtia Fiyatları	29.Ağu.24	Haftalık D.	Aylık D.	Yılsonuna G.D.
Bileşik Emtia Fiyat Endeksi	97,0	1,9%	0,0	-2,59%
Brent (USD/Varil)	79,9	3,5%	0,0	-0,21%
Tarım Fiyatları Endeksi	54,4	3,5%	0,0	-12,85%
Ana Metal Fiyatları Endeksi	145,0	0,4%	0,0	1,36%
Altın (USD/Ons)	2.521,4	1,5%	0,0	21,23%
Tahvil Getirileri	29.Ağu.24	1 Hafta Önce	1 Ay Önce	2023 Sonu
ABD 2 Yıllık	3,894	4,004	4,148	4,250
ABD 10 Yıllık	3,862	3,852	3,976	3,879
Almanya 2 Yıllık	2,357	2,397	2,453	2,404
Almanya 10 Yıllık	2,274	2,244	2,244	2,024
İngiltere 10 Yıllık	4,019	3,960	3,882	3,537
Japonya 10 Yıllık	0,906	0,885	1,043	0,600
Türkiye 10 Yıllık Eurobond	7,0	6,983	7,274	5,587
Türkiye 2 Yıllık	40,540	40,910	42,100	39,680
Türkiye 10 Yıllık	28,52	28,36	27,85	26,75
TCMB Ağırlıklı Ort. Fonlama	52,79	50,00	50,00	42,50
Risk Göstergeleri	29.Ağu.24	1 Hafta Önce	1 Ay Önce	2023 Sonu
VIX	15,7	17,55	18,59	12,45
Türkiye 5 Yıllık CDS	272,25	269,99	280,16	283,53



Ekonomik Göstergeler

Büyüme Göstergeleri	Mart 23	Eylül 23	Aralık 23	Mart 24	Haziran 24
GSYH (Milyon Dolar, Cari Fiyatlar)	262,24	246	272	297	304
GSYH (4 Çeyreklik Toplam, Milyar \$)	894,82	954	1.007	1.056	1.094
Yıllık Büyüme Oranı	4,65	6,5	4,7	5,3	2,5
Sanayi Göstergeleri	2023	Mart 24	Nisan 24	Mayıs 24	Haziran 24
Sanayi Üretimi(TA, Yıllık %Değişim)	2,33	4,6	-0,7	0,1	-4,7
İşgücü Göstergeleri	2023	Mart 24	Nisan 24	Mayıs 24	Haziran 24
İşsizlik Oranı(MA, %)	8,9	8,6	8,5	8,5	9,2
Enflasyon Göstergeleri	2023	Nisan 24	Mayıs 24	Haziran 24	Temmuz 24
Aylık Tüketici Enflasyonu	2,93	3,18	3,37	1,64	3,23
Yıllık Tüketici Enflasyonu	64,77	69,80	75,45	71,60	61,78
Aylık Üretici Enflasyonu	1,14	3,60	1,96	1,38	1,94
Yıllık Üretici Enflasyonu	44,22	55,66	57,68	50,09	41,37
Ödemeler Dengesi	2023	Mart 24	Nisan 24	Mayıs 24	Haziran 24
Cari İşlemler Dengesi (12 Aylık)	-49.086,00	-31,232	-31,231	-24,472	-24,833
Cari İşlemler Dengesi	-2,29	-4,472	-5,084	-1,017	0,407
İhracat (f.o.b)	22.958,05	19.302	24.195	19.027	22.510
İthalat (c.i.f)	29.057,76	29.208	30.685	24.920	29.805
Turizm Gelirleri (Net)	1.579,00	2.143	2.824	4.277	4.790
Sermaye Dengesi	-4.392,00	-14.215	-5.949	3.225	1.176
Doğrudan Yabancı Yatırım (Net)	-325,00	226	-862	-369	-447
Portföy Yatırımları (Net)	-1.678,00	422	-2.023	-5.637	-591
Yabancılar TL Cinsi Tahvil Alımları	2.000,00	2.500	0	0	0
Bankaların Yurtdışı Borçlanması	-223,00	1.100	1.097	3.430	4.629
Bütçe Göstergeleri	2023	Nisan 24	Mayıs 24	Haziran 24	Temmuz 24
Bütçe Dengesi	-842.531.799,00	-177,83	219,41	-275,28	-96,78
Faiz Dışı Denge	-800.199.394,00	-63,80	330,05	-176,00	-4,24
TCMB Brüt Döviz Rezervleri	94.628,00	143.648	142.910	148.011	150.413
Bankacılık Göstergeleri	Mart 23	Eylül 23	Aralık 23	Mart 24	Haziran 24
Toplam Aktifler	19.102.389	21.098.544	23.519.337	25.872.823	28.056.155
Toplam Krediler	10.003.845	10.703.674	11.671.735	12.924.432	13.845.842
Ticari Krediler/GSYH	6,9%	6,17%	5,96%	6,02%	6,41%
Tüketici Kredileri / GSYH	9,6%	9,14%	8,80%	8,66%	9,20%
Konut	438.466	445.908	438.222	444.323	446.932
Taşıt	82.731	88.005	95.943	92.937	90.688
İhtiyaç	864.589	916.096	983.284	1.090.608	1.193.998
Kredi Kartları	1.136.181	1.335.970	1.603.095	1.903.873	2.010.116
Toplam Mevduatlar	11.651.281	13.306.491	14.851.970	15.469.910	16.465.582
Döviz Mevduatları (Milyar Dolar)	194.425	197.695	201.540	208.650	187.197
Toplam Özkaynaklar	1.688.411	1.897.863	2.121.581	2.294.274	2.465.513



Haftalık Ekonomik Takvim

Tarih ve Saat	Ülke	Dünya ve Türkiye Ekonomisinde Gündem	Dönem	Beklenti	Önceki Veri
09/02/24 03:30	Japonya	İmalat Sanayi Satın Alma Yöneticileri Endeksi	Ağustos	--	49,5
09/02/24 04:45	Çin	İmalat Sanayi Satın Alma Yöneticileri Endeksi	Ağustos	50	49,8
09/02/24 10:50	Fransa	İmalat Sanayi Satın Alma Yöneticileri Endeksi (PMI)	Ağustos	42,1	42,1
09/02/24 10:55	Almanya	İmalat Sanayi Satın Alma Yöneticileri Endeksi (PMI)	Ağustos	42,1	42,1
09/02/24 11:00	Euro Bölgesi	İmalat Sanayi Satın Alma Yöneticileri Endeksi (PMI)	Ağustos	45,6	45,6
09/02/24 11:30	İngiltere	İmalat Sanayi Satın Alma Yöneticileri Endeksi	Ağustos	52,5	52,5
09/03/24 16:45	ABD	İmalat Sanayi Satın Alma Yöneticileri Endeksi (PMI)	Ağustos	48	48
09/03/24 17:00	ABD	İnşaat Harcamaları (Aylık Değişimler)	Temmuz	0,10%	-0,30%
09/03/24 17:00	ABD	Arz Yönetimi Enstitüsü İmalat Sanayi Aktivite Endeksi	Ağustos	47,5	46,8
09/04/24 03:30	Japonya	Hizmet Sektörü Satın Alma Yöneticileri Endeksi	Ağustos	--	54
09/04/24 04:45	Çin	Hizmet Sektörü Satın Alma Yöneticileri Endeksi	Ağustos	51,8	52,1
09/04/24 10:50	Fransa	Hizmet Sektörü Satın Alma Yöneticileri Endeksi (PMI)	Ağustos	55	55
09/04/24 10:50	Fransa	Bileşik Sektörler Satın Alma Yöneticileri Endeksi (PMI)	Ağustos	52,7	52,7
09/04/24 10:55	Almanya	Hizmet Sektörü Satın Alma Yöneticileri Endeksi (PMI)	Ağustos	51,4	51,4
09/04/24 10:55	Almanya	Bileşik Sektörler Satın Alma Yöneticileri Endeksi (PMI)	Ağustos	48,5	48,5
09/04/24 11:00	Euro Bölgesi	Hizmet Sektörü Satın Alma Yöneticileri Endeksi (PMI)	Ağustos	53,3	53,3
09/04/24 11:00	Euro Bölgesi	Bileşik Sektörler Satın Alma Yöneticileri Endeksi (PMI)	Ağustos	51,2	51,2
09/04/24 11:30	İngiltere	Hizmet Sektörü Satın Alma Yöneticileri Endeksi	Ağustos	53,3	53,3
09/04/24 12:00	Euro Bölgesi	Yıllık Üretici Enflasyonu	Temmuz	0,30%	0,50%
09/04/24 12:00	Euro Bölgesi	Aylık Üretici Enflasyonu	Temmuz	-2,50%	-3,20%
09/04/24 15:30	ABD	Dış Ticaret Dengesi (Milyar Dolar)	Temmuz	-78,9	-73,1
09/04/24 17:00	ABD	JOLTS Açık İş Sayısı (Milyon Kişi)	Temmuz	8100	8184
09/04/24 17:00	ABD	Fabrika Siparişleri (Aylık Değişimler)	Temmuz	4,70%	-3,30%
09/04/24 17:00	ABD	Dayanıklı Mal Siparişleri (Aylık Değişimler)	Temmuz	9,90%	9,90%
09/04/24 17:00	ABD	Çekirdek Dayanıklı Mal Siparişleri (Aylık Değişimler)	Temmuz	--	-0,10%
09/05/24 09:00	Almanya	Fabrika Siparişleri (Aylık Değişimler)	Temmuz	-1,90%	3,90%
09/05/24 11:30	İngiltere	İnşaat Sektörü Satın Alma Yöneticileri Endeksi	Ağustos	54,5	55,3
09/05/24 12:00	Euro Bölgesi	Perakende Satışlar (Aylık Değişimler)	Temmuz	0,20%	-0,30%
09/05/24 15:15	ABD	ADP Aylık Özel Sektör İstihdamı (Bin Kişi)	Ağustos	140	122
09/05/24 15:30	ABD	Tarım Dışı Verimlilik (Yıllıklandırılmış Değişimler)	2Ç	2,50%	2,30%
09/05/24 15:30	ABD	Birim İşgücü Maliyetleri	2Ç	0,80%	0,90%
09/05/24 15:30	ABD	Haftalık İşsizlik Maaşı Başvuruları (Bin Kişi)	Ağustos	230	231
09/05/24 16:45	ABD	Hizmet Sektörü Satın Alma Yöneticileri Endeksi (PMI)	Ağustos	--	55,2
09/05/24 16:45	ABD	Bileşik Sektörler Satın Alma Yöneticileri Endeksi (PMI)	Ağustos	--	54,1
09/05/24 17:00	ABD	Arz Yönetimi Enstitüsü İmalat Dışı Sektörler Aktivite	Ağustos	51,1	51,4
09/06/24 02:30	Japonya	Hanehalkı Harcamaları (Yıllık Değişimler)	Temmuz	1,20%	-1,40%
09/06/24 09:45	Fransa	Cari İşlemler Dengesi (Milyar Euro)	Temmuz	--	-2,6
09/06/24 09:45	Fransa	Dış Ticaret Dengesi (Milyon Euro)	Temmuz	--	-6088
09/06/24 12:00	Euro Bölgesi	GSYH Yıllık Büyüme Oranı	2Ç	0,60%	0,60%
09/06/24 15:30	ABD	Aylık Tarım Dışı İstihdam (Bin Kişi)	Ağustos	165	114
09/06/24 15:30	ABD	İşsizlik Oranı	Ağustos	4,20%	4,30%
09/06/24 15:30	ABD	Ortalama Saatlik Kazançlar (Yıllık Değişimler)	Ağustos	3,70%	3,60%
09/09/24 02:50	Japonya	GSYH Yıllıklandırılmış Büyüme Oranı	2Ç	3,30%	3,10%
09/09/24 02:50	Japonya	Cari İşlemler Dengesi (Milyar Yen)	Temmuz	--	1533,5
09/09/24 04:30	Çin	Yıllık Üretici Enflasyonu	Ağustos	-1,30%	-0,80%
09/09/24 04:30	Çin	Yıllık Tüketici Enflasyonu	Ağustos	0,70%	0,50%
09/09/24 17:00	ABD	Toptan Stoklar (Aylık Değişimler)	Temmuz	--	0,30%
09/02/24 10:00	Türkiye	İmalat Sanayi Satın Alma Yöneticileri Endeksi	Ağustos	--	47,2
09/02/24 10:00	Türkiye	Yıllık GSYH Büyüme Oranı	2Q	3,20%	5,70%
09/03/24 10:00	Türkiye	Aylık Tüketici Enflasyonu	Ağustos	2,29%	3,23%
09/03/24 10:00	Türkiye	Yıllık Tüketici Enflasyonu	Ağustos	51,90%	61,78%
09/03/24 10:00	Türkiye	Yıllık Çekirdek Tüketici Enflasyonu	Ağustos	50,10%	60,23%
09/03/24 10:00	Türkiye	Aylık Üretici Enflasyonu	Ağustos	--	1,94%
09/03/24 10:00	Türkiye	Yıllık Üretici Enflasyonu	Ağustos	--	41,37%
09/04/24 14:30	Türkiye	Reel Efektif Döviz Kuru Endeksi	Ağustos	--	62,9
09/05/24 14:30	Türkiye	Yurtdışı Yerleşiklerin Net Hisse Senedi Alımı (Milyon Dolar)	Ağustos	--	66
09/06/24 17:30	Türkiye	Hazine Nakit Dengesi (Milyar TL)	Ağustos	--	-136,5



Teşekkürler...

ekonomikarastirmalar@albarakaturk.com.tr

Ömer Emeç
Baş Ekonomist
oemec@albarakaturk.com.tr

Mustafa Berk Erdal
mustafa.erdal@albarakaturk.com.tr

Rahime Aybike Çalışkan
rcaliskan@albarakaturk.com.tr

Bersun Turna
bersun.turna@albarakaturk.com.tr

Muhammed Yasir Aksu
muhammed.aksu@albarakaturk.com.tr

İbrahim Erdem Yıldırım
ibrahim.yildirim@albarakaturk.com.tr

Burada belirtilen bilgiler güvenilirliğine ve doğruluğuna inanılan kaynaklardan, okuyucuyu bilgilendirmek amacıyla derlenmiştir. Resmi kaynaklardan alınan bilgilere dayalı yapılan yorumlar ve tahminler, o tarihteki kanımızı yansıtmaktaysa da bu bilgiler, hiçbir şekilde yatırım danışmanlığı faaliyeti olarak değerlendirilemeyecektir. Söz konusu kaynaklardaki hata ve eksikliklerden ve bu bilgilerin kullanılmasından doğabilecek zararlardan dolayı, Albaraka Türk Katılım Bankası A.Ş. hiçbir sorumluluk kabul etmez. İşbu rapor içerisindeki bilgilere ait telif hakkı Bankamıza ait olup, üçüncü kişilerce izinsiz kullanılamaz, çoğaltılamaz veya kopyalanamaz.